



MINISTÉRIO DA FAZENDA

# Pesquisa Trimestral da Pecuária

Quarto Trimestre 2022

*Data de Divulgação: 15/03/2023*

SECRETARIA DE  
POLÍTICA ECONÔMICA

MINISTÉRIO DA  
FAZENDA



➤ Pesquisa Trimestral do Abate de Animais

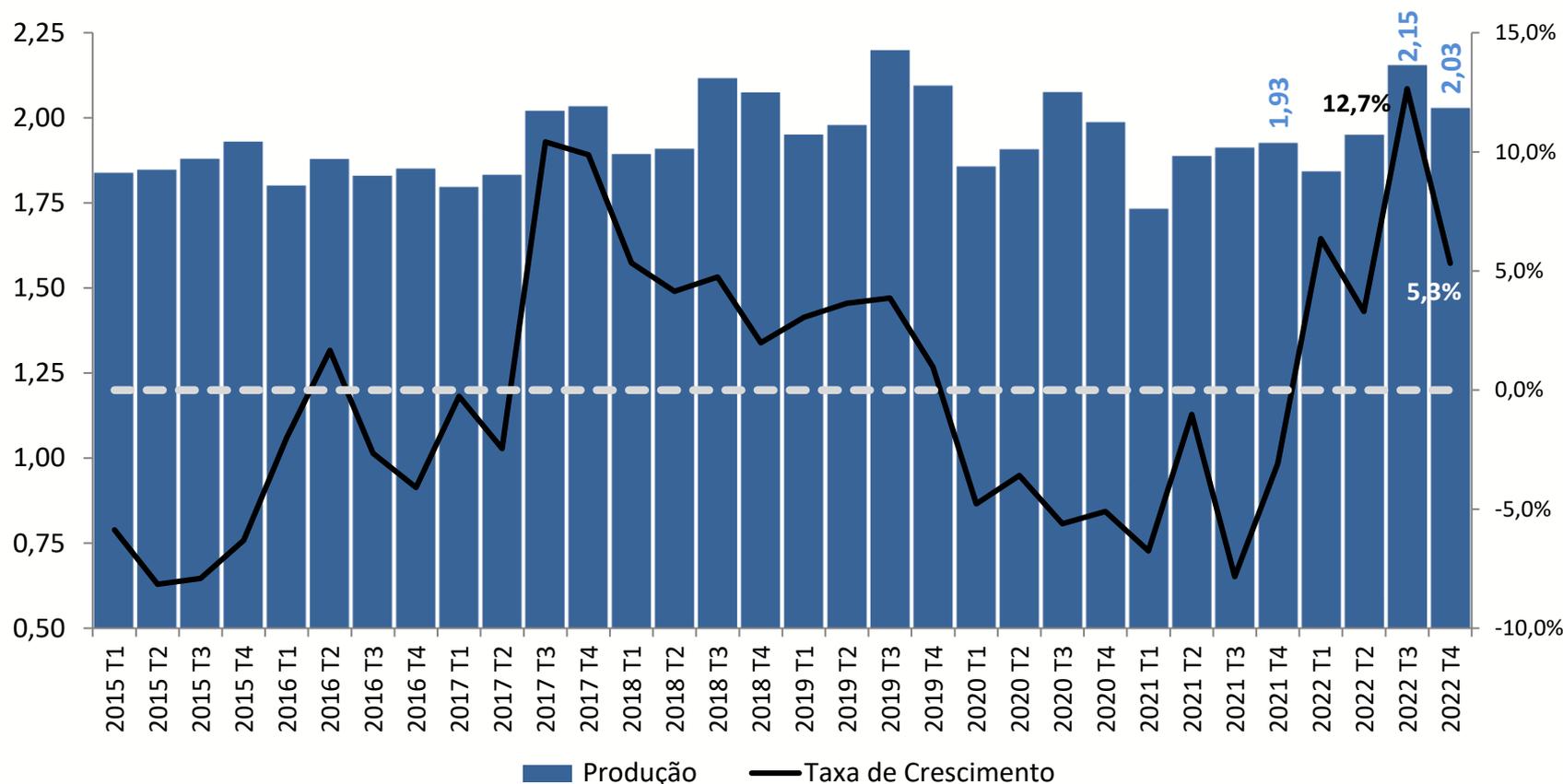
➤ Pesquisa Trimestral do Leite

➤ Produção de Ovos de Galinha

➤ Observação: A partir do 4º trim. de 2022 passam a ser apresentados os dados revisados da série histórica da pesquisa ( desde 1997) para frangos, com identificação de registros de peso vivo de frangos em vez de peso de carcaça.

# BOVINO

Produção trimestral, em milhões de toneladas (peso carcaça) e taxa de crescimento (T/T-4)

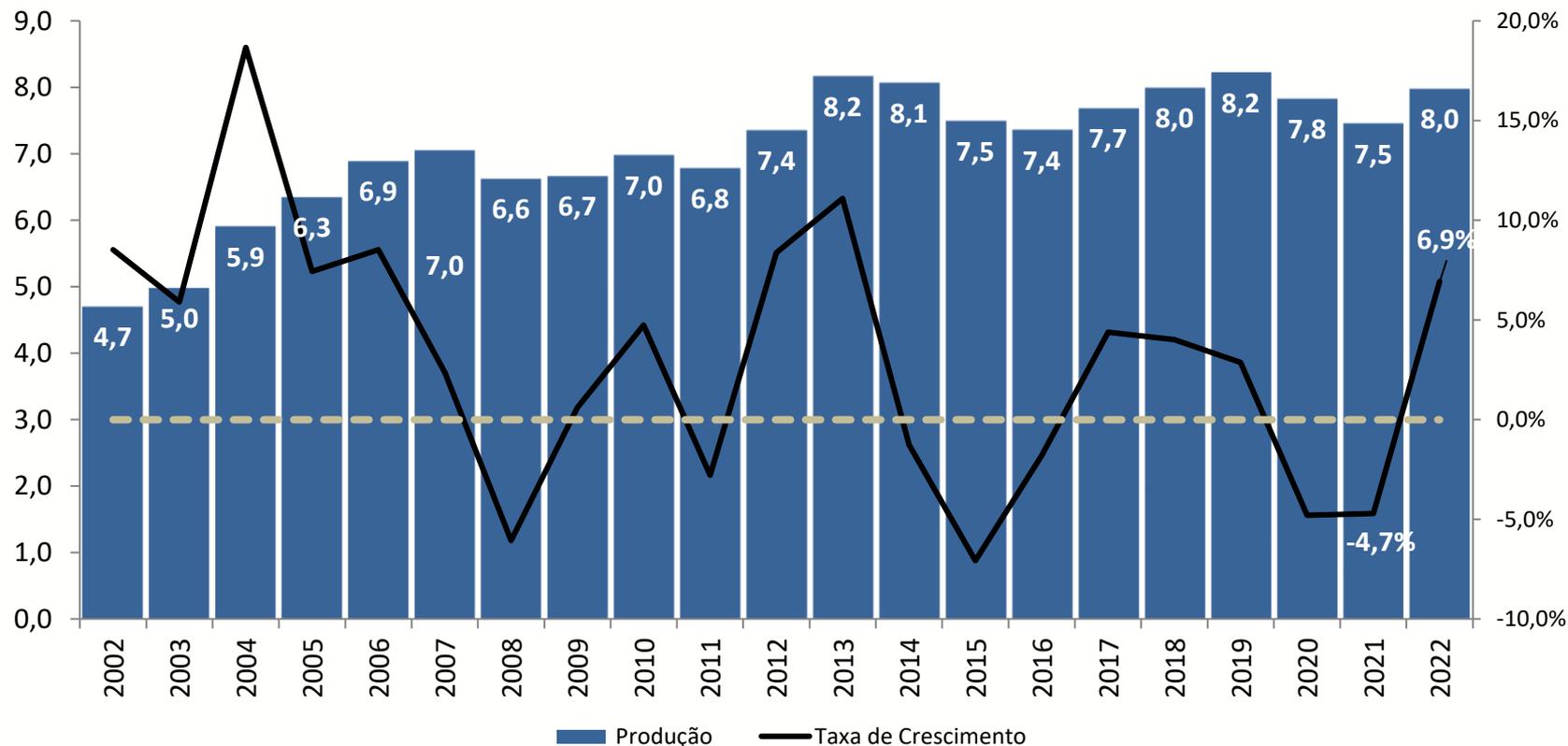


- ✓ No último trim. de 2022 foram produzidas 2,03 milhões de toneladas de bovinos, alta de 5,3% em relação ao 4º trim. de 2021. Em relação ao trim. imediatamente anterior houve queda de 5,83% na produção.
- ✓ Segundo o IBGE, no 4º trim. de 2022 foram abatidas 553,10 mil cabeças de bovinos a mais do que no 4º trim. de 2021, sendo registrado aumento em 21 das 27 UFs.

Fonte: IBGE. Elaboração: SPE/MF

# BOVINO

Produção anual, em milhões de toneladas (peso carcaça) e taxa de crescimento (T/T-1)

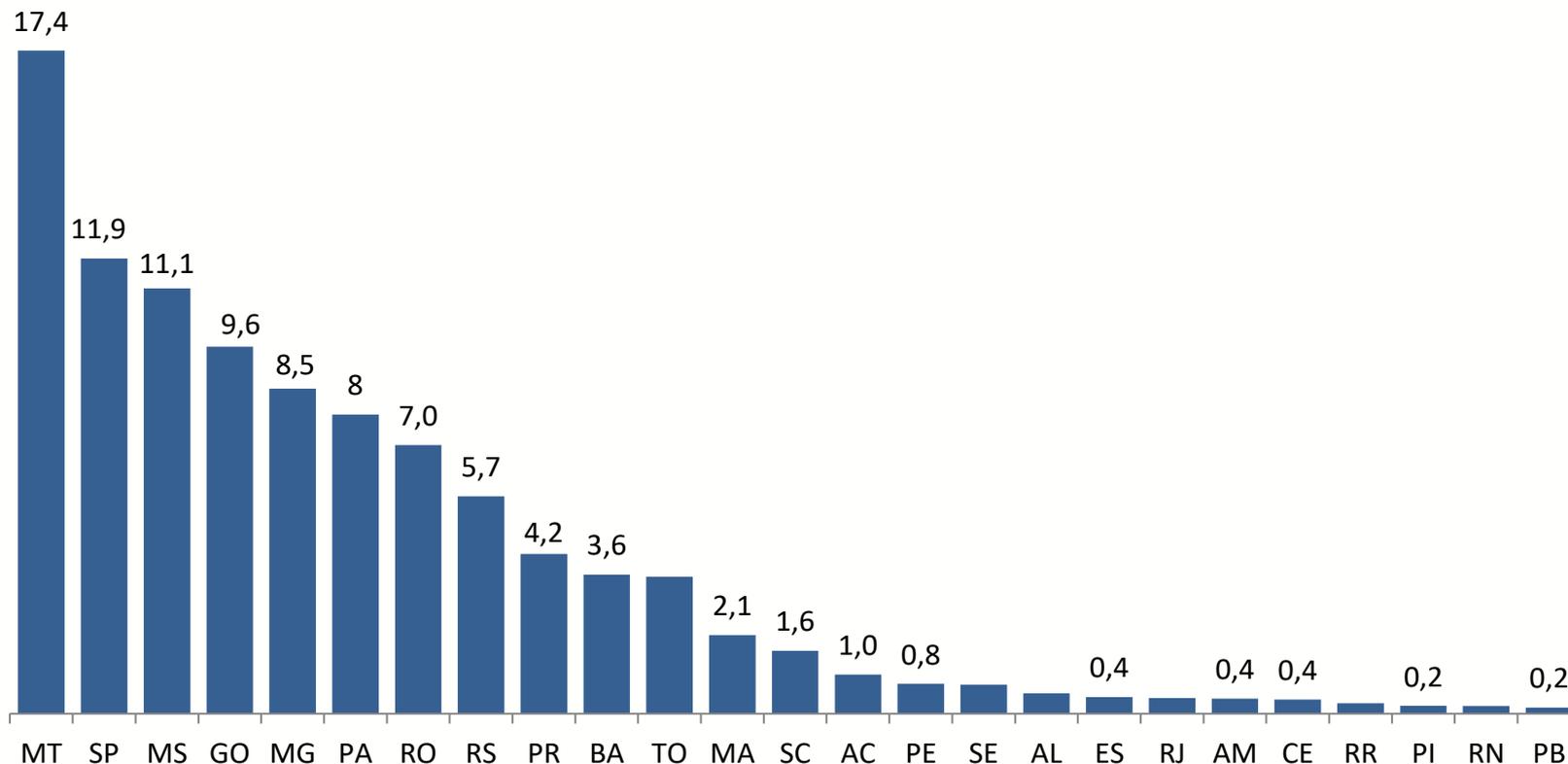


- ✓ Em 2022 a produção de carne bovina cresceu 6,9%, interrompendo a série de dois anos consecutivos de retração na atividade.
- ✓ Segundo o IBGE, foi retomado o abate de fêmeas, com alta de 19,1% ante o ano anterior. O aumento da atividade foi acompanhado das exportações recordes de carne bovina *in natura*, de acordo com dados da Secex.

Fonte: IBGE. Elaboração: SPE/MF

# BOVINO

*Produção de carne bovina, no segundo trimestre de 2022, por UF, em percentual da produção nacional*

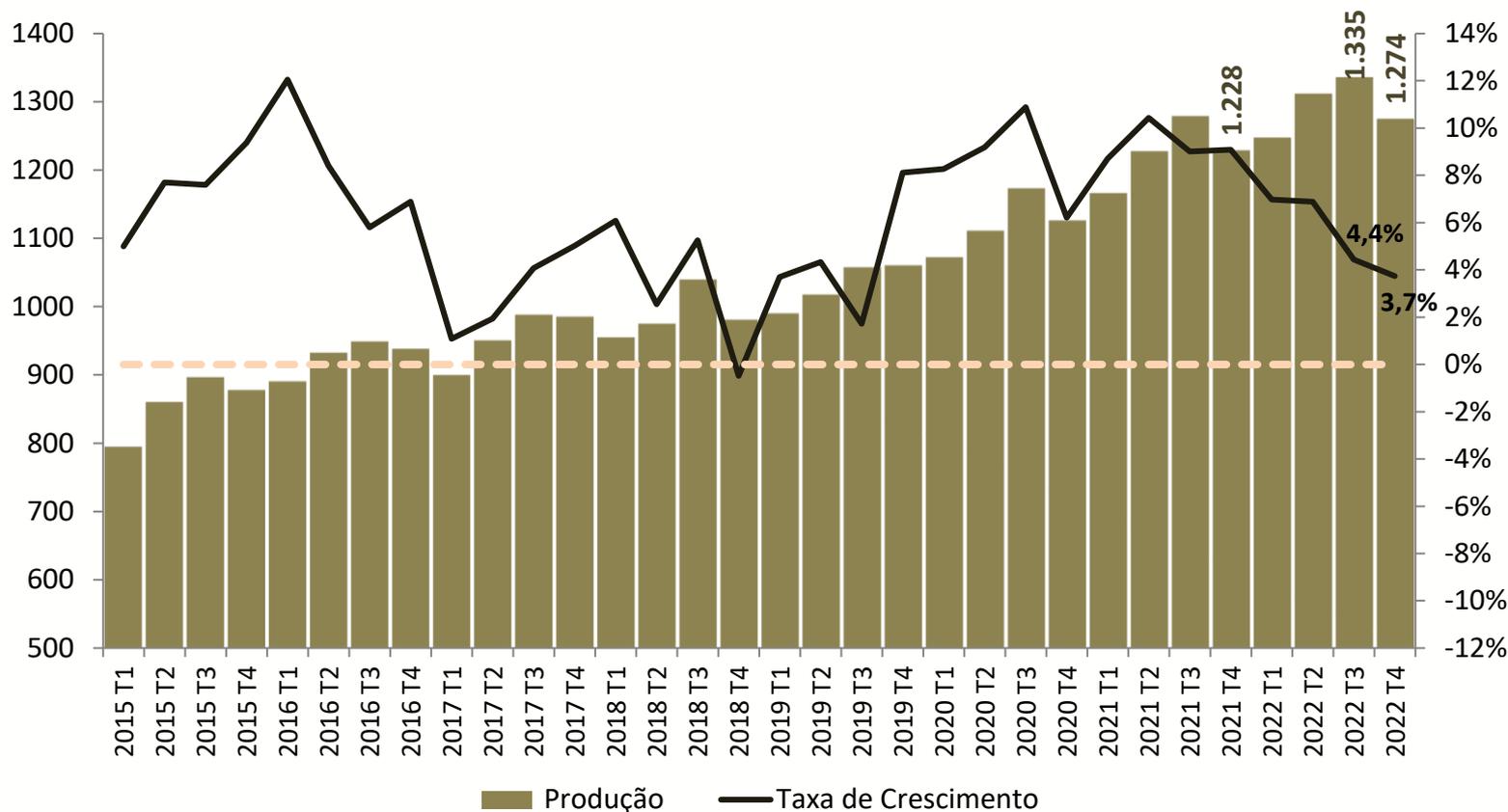


Do total produzido no Brasil no IV Trim., 38,2% foi na região Centro-Oeste, 21,3% na região Sudeste e 20,3% na região Norte.

Fonte: IBGE. Elaboração: SPE/MF

# SUÍNO

## Produção trimestral, em mil toneladas (peso carcaça) e taxa de crescimento (T/T-4)



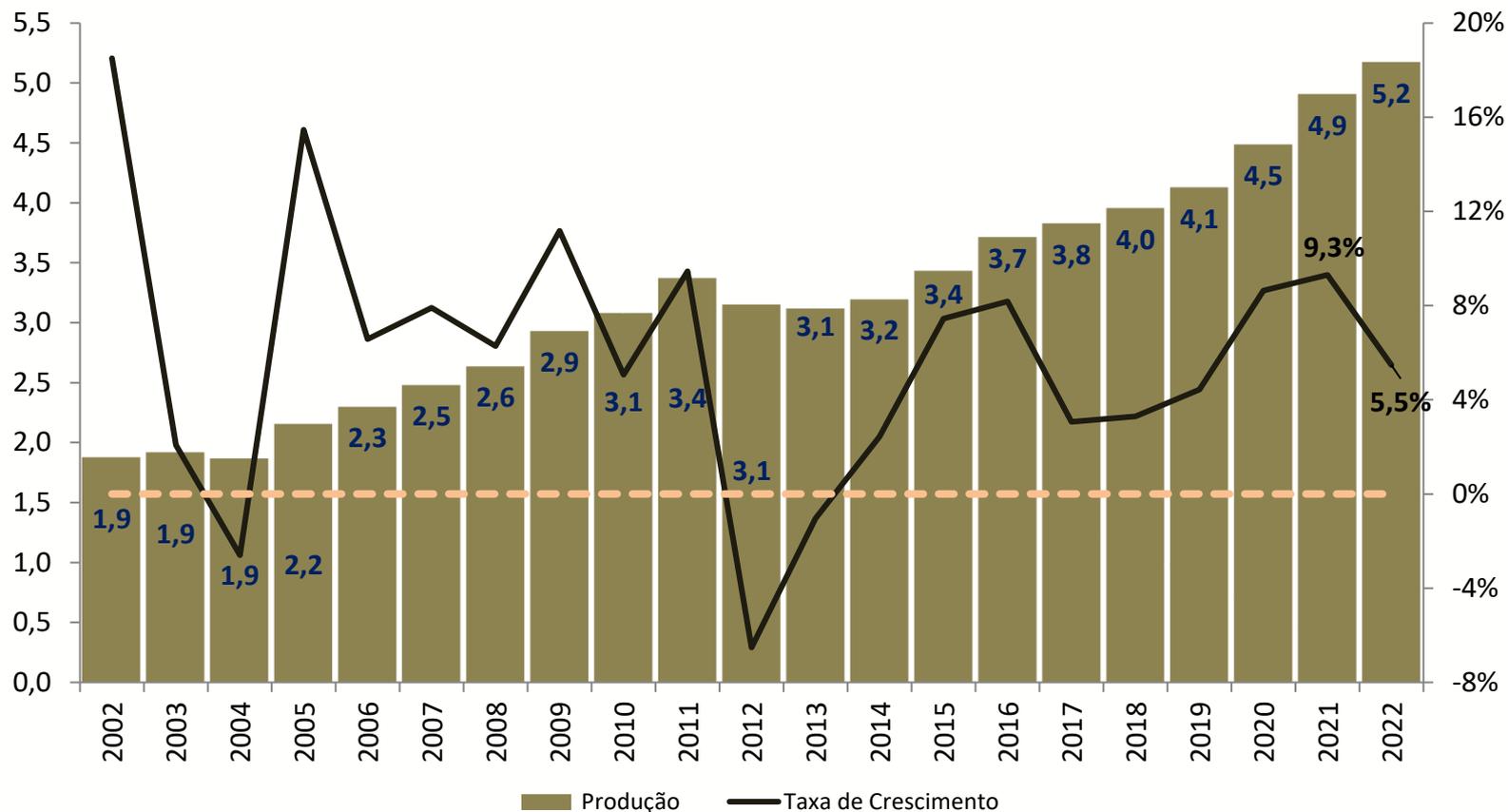
✓ O peso acumulado das carcaças de suínos no 4º trim. de 2022 foi de 1,27 milhão de toneladas, crescimento de 3,7% quando comparado ao 4º trim. de 2021 e queda de 4,55% em relação ao trim. Anterior.

✓ De acordo com o IBGE, foi o melhor 4º trimestre da série histórica, desde 1997, com aumentos em 16 das 24 UFs participantes da pesquisa.

Fonte: IBGE. Elaboração: SPE/MF

# SUÍNO

Produção anual, em milhões de toneladas (peso carcaça) e taxa de crescimento anual (T/T-1)

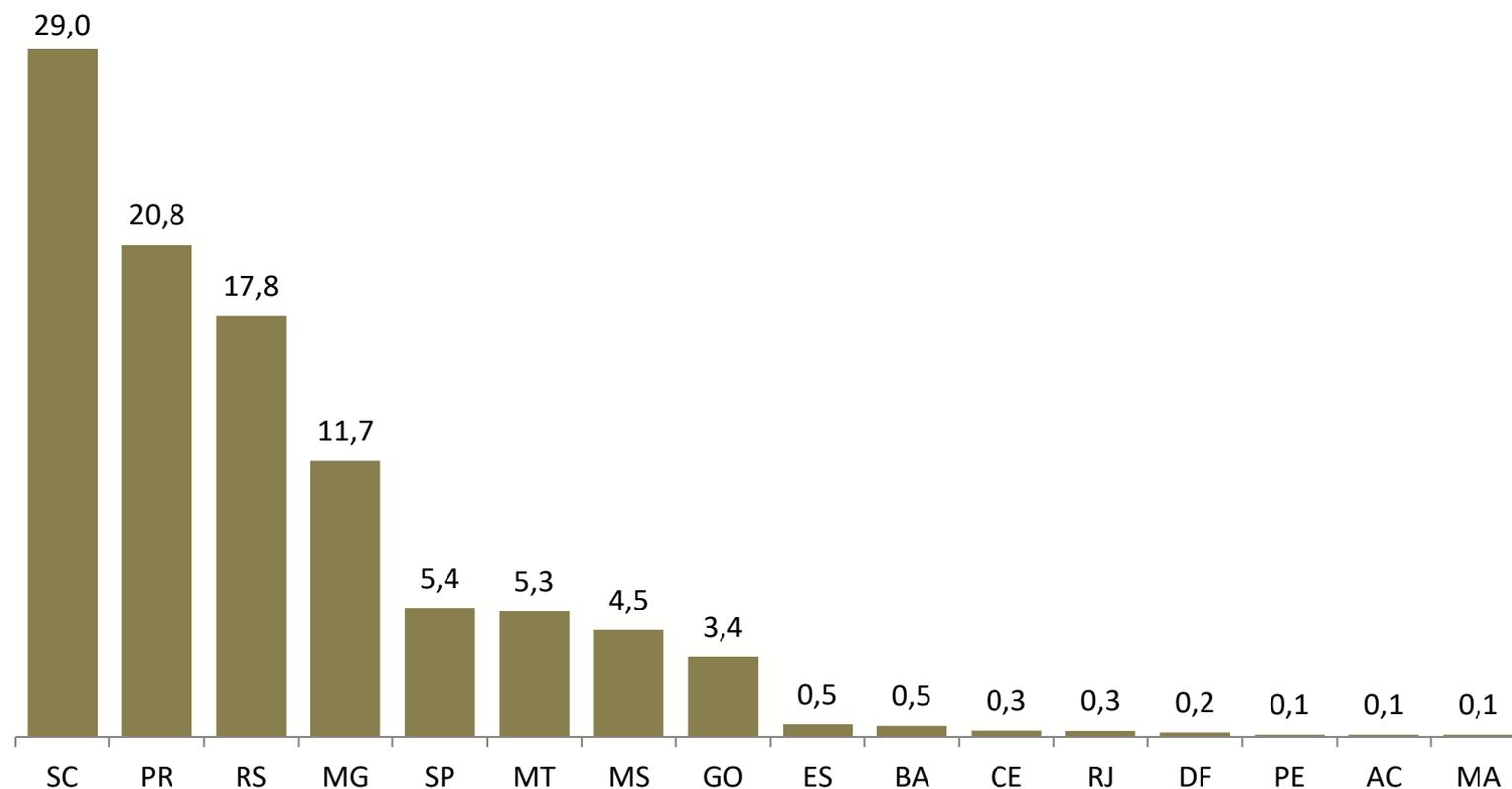


- ✓ Em 2022 a produção de carne suína cresceu 5,5%. Conforme o IBGE, foram abatidos 56,15 milhões de cabeças de suínos, alta de 5,9 frente a 2021 e um novo recorde para a pesquisa.
- ✓ Segundo o IBGE, as exportações de carne suína *in natura* mantiveram-se em um patamar elevado em 2022, apenas -0,1 abaixo do recorde de 2022. No entanto, os altos custos de produção e os preços pressionados afetaram o retorno da atividade para os produtores.

Fonte: IBGE. Elaboração: SPE/MF

# SUÍNO

*Produção de carne suína, no segundo trimestre de 2022, por UF, em percentual da produção nacional*

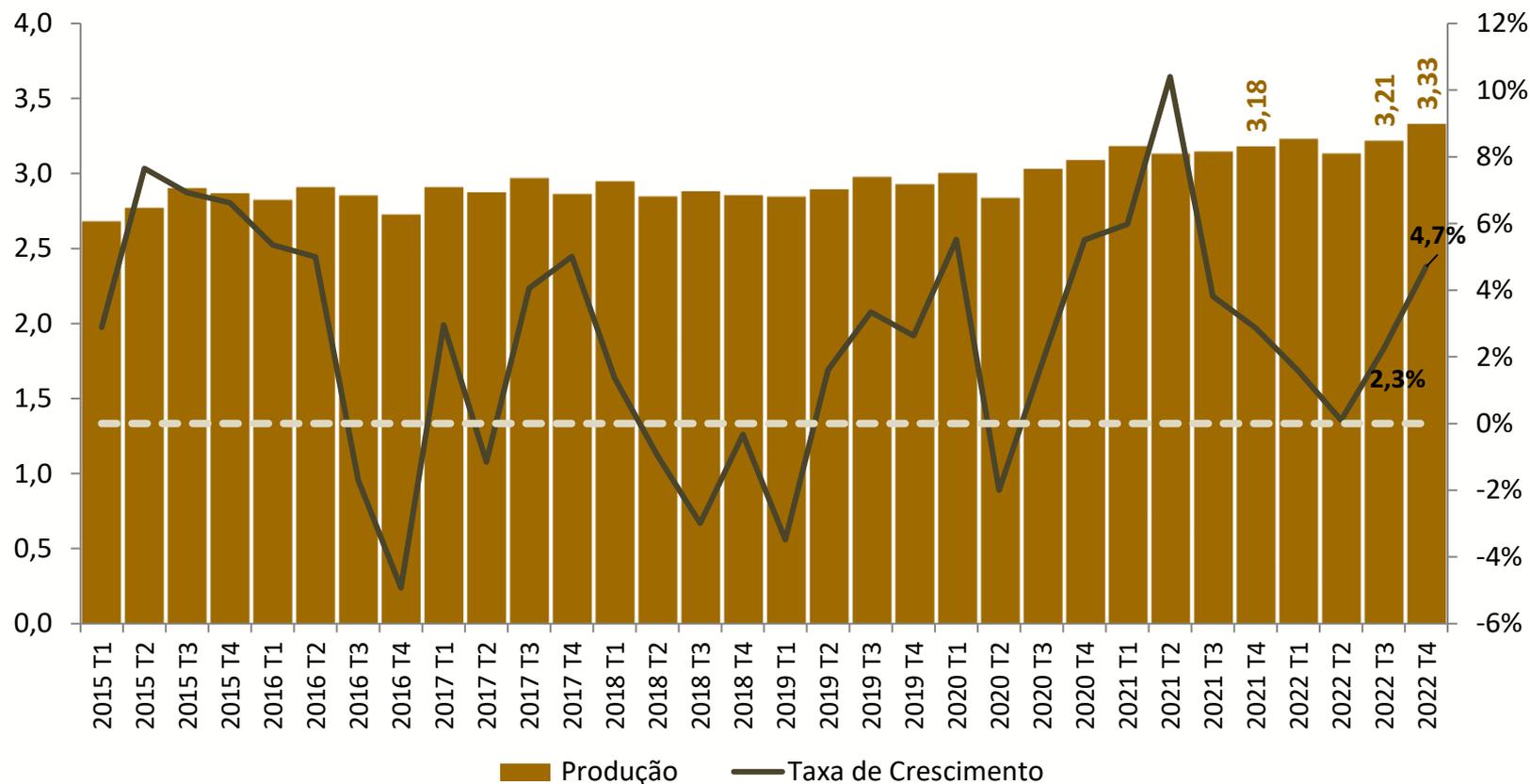


✓ Os estados da região Sul foram responsáveis por 67,6% da produção nacional, seguidos da região Sudeste com 17,9% e da região Centro-Oeste com 13,4%.

Fonte: IBGE. Elaboração: SPE/MF

# FRANGO

Produção trimestral, em milhões de toneladas (peso vivo) e taxa de crescimento (T/T-4)

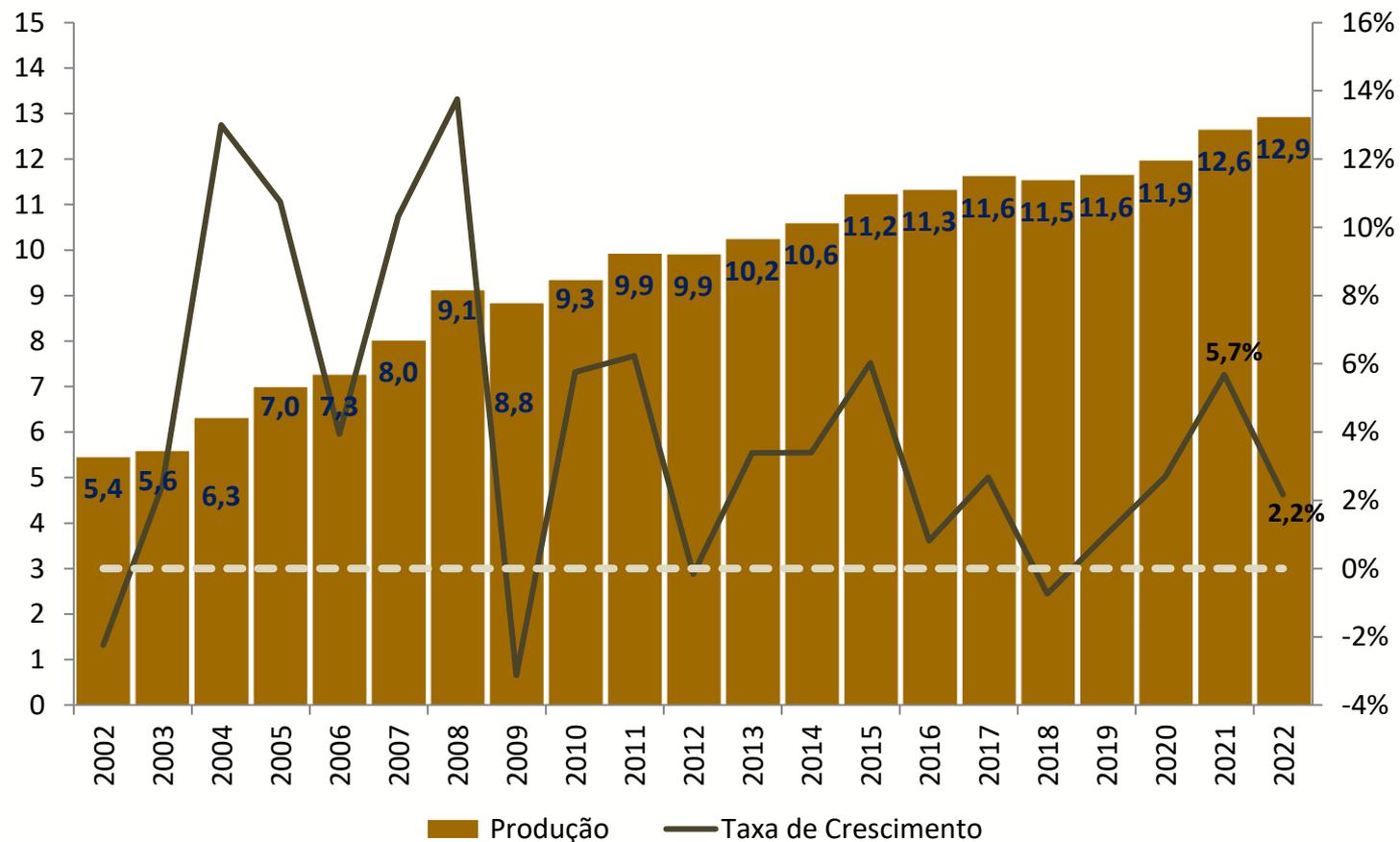


- ✓ No 4º trimestre de 2022 foram produzidas 3,33 milhões de toneladas de carne de frango, crescimento de 4,7% em relação ao mesmo trimestre de 2021 e incremento de 3,5% quando comparado ao trimestre imediatamente anterior.
- ✓ Foram abatidas 1,56 bilhão de cabeças de frango segundo o IBGE, representando alta de 2,2% em relação ao mesmo período de 2021 e também 2,2% na comparação com o 3º trim. de 2022.

Fonte: IBGE. Elaboração: SPE/MF

# FRANGO

Produção anual, em milhões de toneladas (peso carcaça) e taxa de crescimento anual (T/T-1)

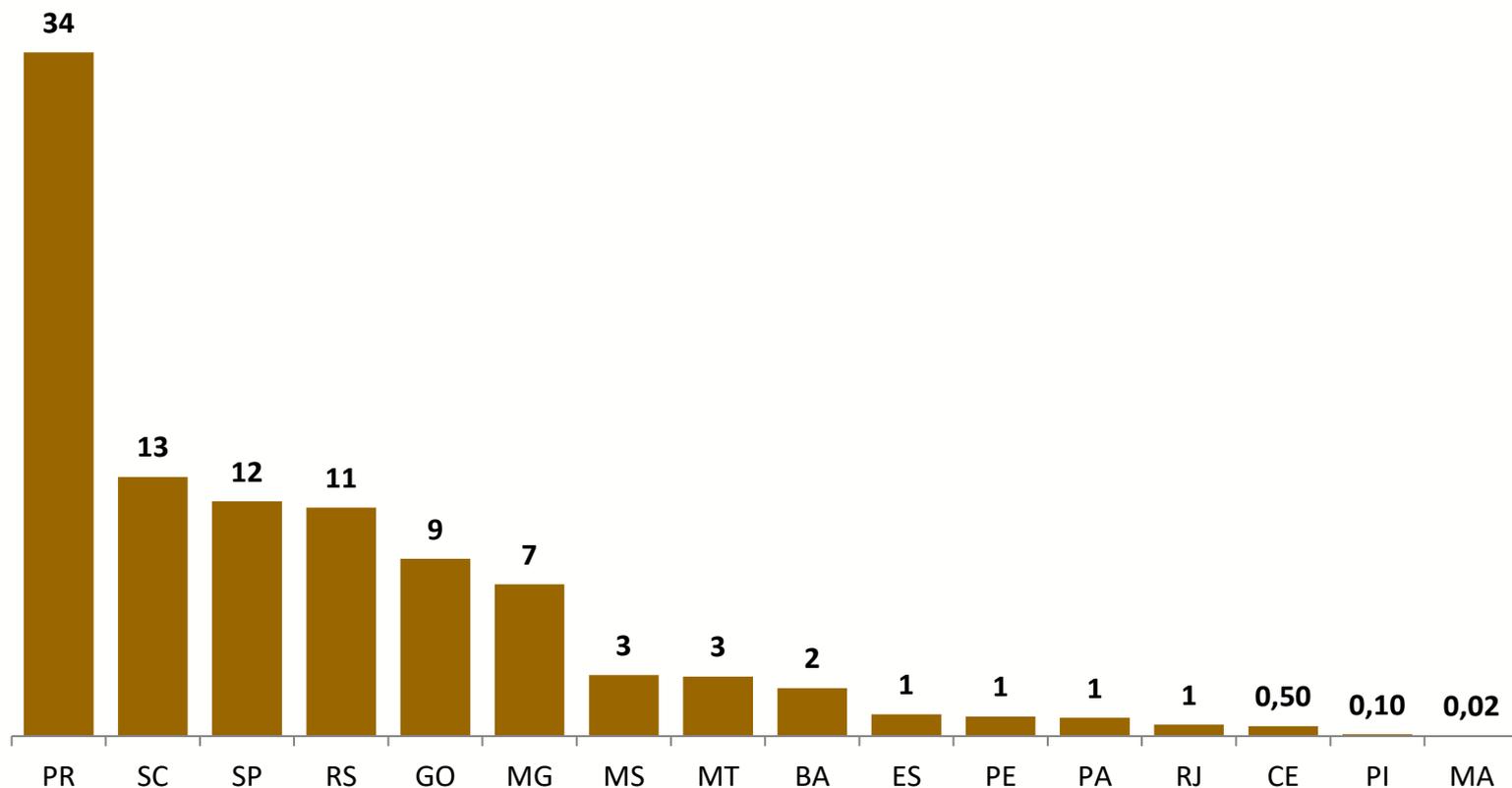


- ✓ Em 2022 a produção de carne de frango cresceu 2,2%. Conforme o IBGE, foram abatidos 6,11 bilhões de cabeças de frango, pouco abaixo do valor obtido em 2021 (-1,26 milhão de cabeças). Esse foi o 2º melhor resultado da série histórica iniciada em 1997.
- ✓ Segundo o IBGE, em 2022 foi registrado novo recorde de exportações de carne de frango in natura de acordo com dados da Secex. No mercado interno, os preços foram favorecidos pela oferta ajustada.

Fonte: IBGE. Elaboração: SPE/MF

# FRANGO

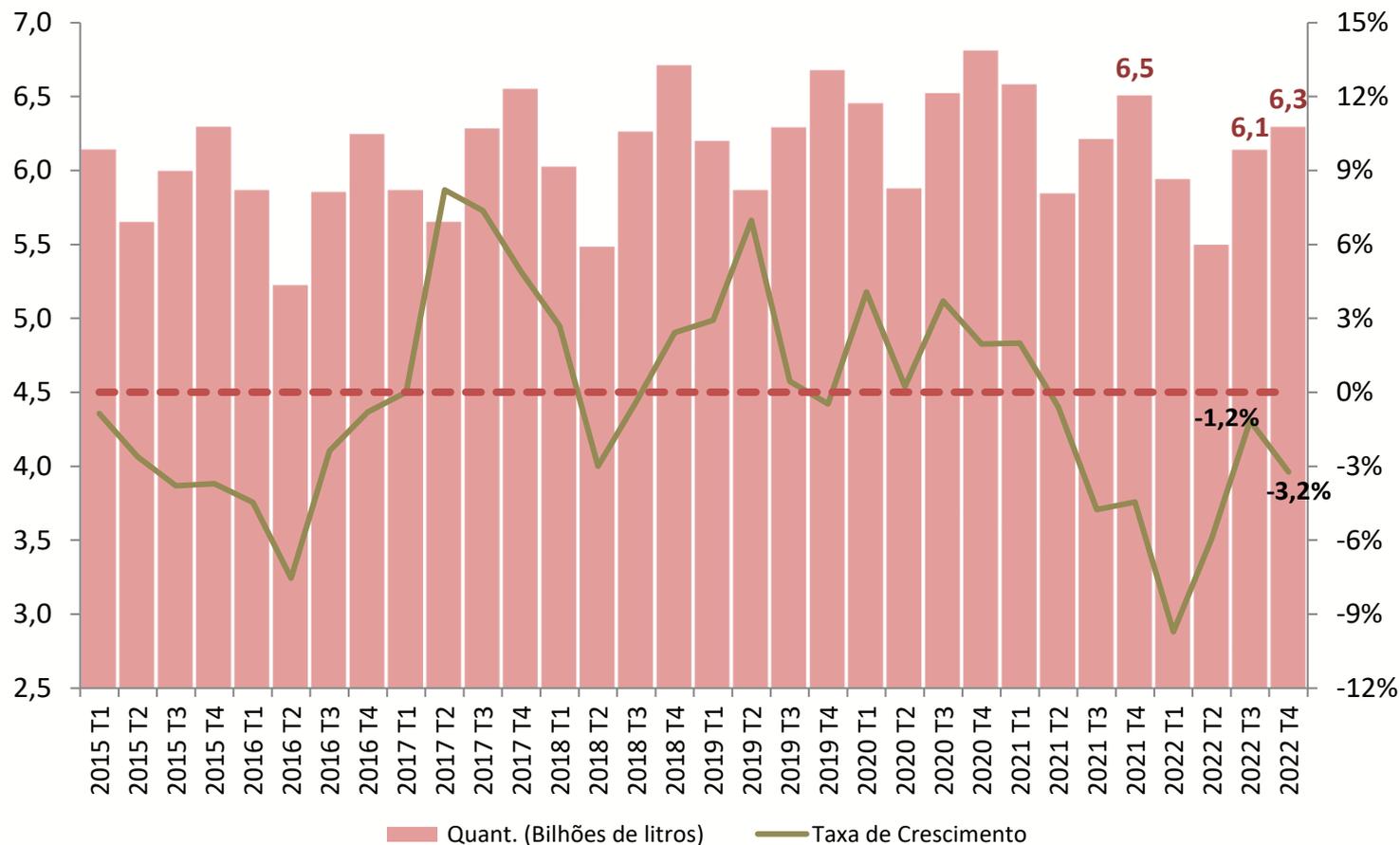
*Produção de carne de frango, no segundo trimestre de 2022, por UF, em percentual da produção nacional*



✓ A região Sul concentra cerca de 57,4% da produção nacional enquanto o Sudeste responde por 20,6% e Centro-Oeste 14,6%.

# LEITE

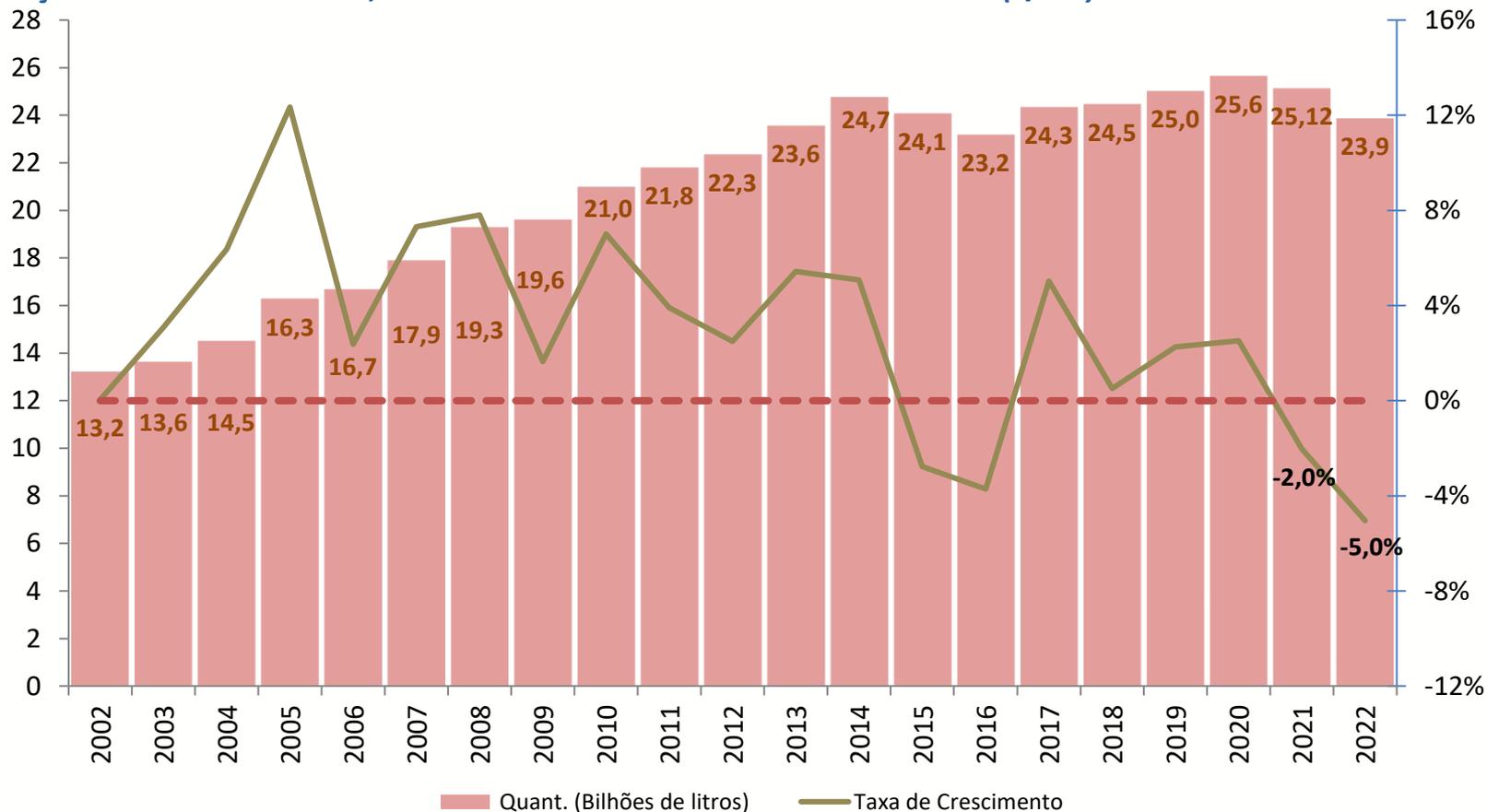
## Produção trimestral de leite “cru”, em bilhões de litros e taxa de crescimento (T/T-4)



✓ No 4º trim. de 2022 a produção de leite foi de 6,3 bilhões de litros, queda de 3,2% em relação ao 4º trim. de 2021 e aumento de 2,5% frente ao trim. imediatamente anterior.

# LEITE

Produção anual de leite “cru”, em bilhões de litros e taxa de crescimento (T/T-1)

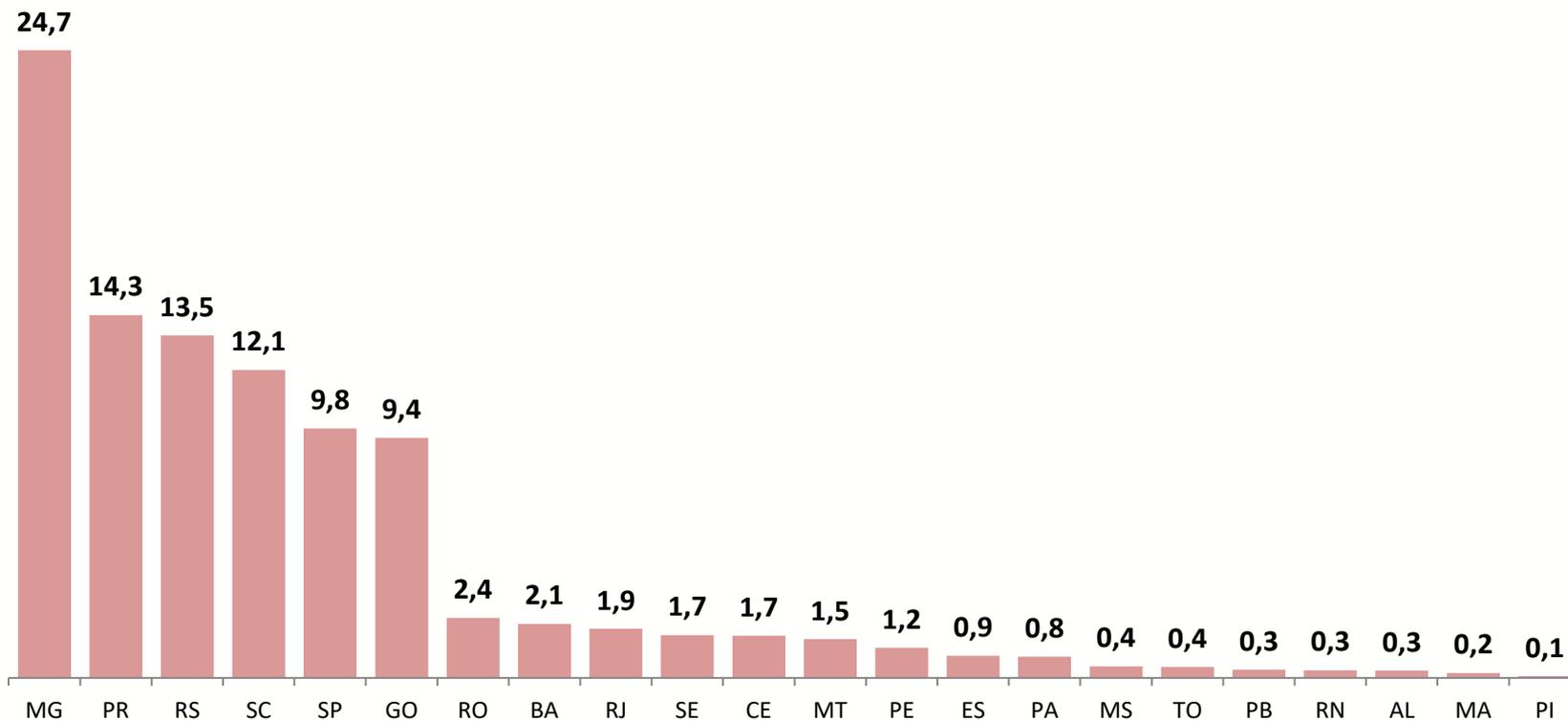


✓ Em 2022 a captação de leite foi de 23,9 bilhões de litros, queda de 5,0% frente ao ano anterior. O ano foi marcado pelo alto custo de produção e por secas no sul do Brasil, fazendo com que a restrição de oferta levasse a cotações recordes.

✓ Segundo o IBGE, as quedas mais intensas foram em MG, GO, RS, SP e PR.

# LEITE

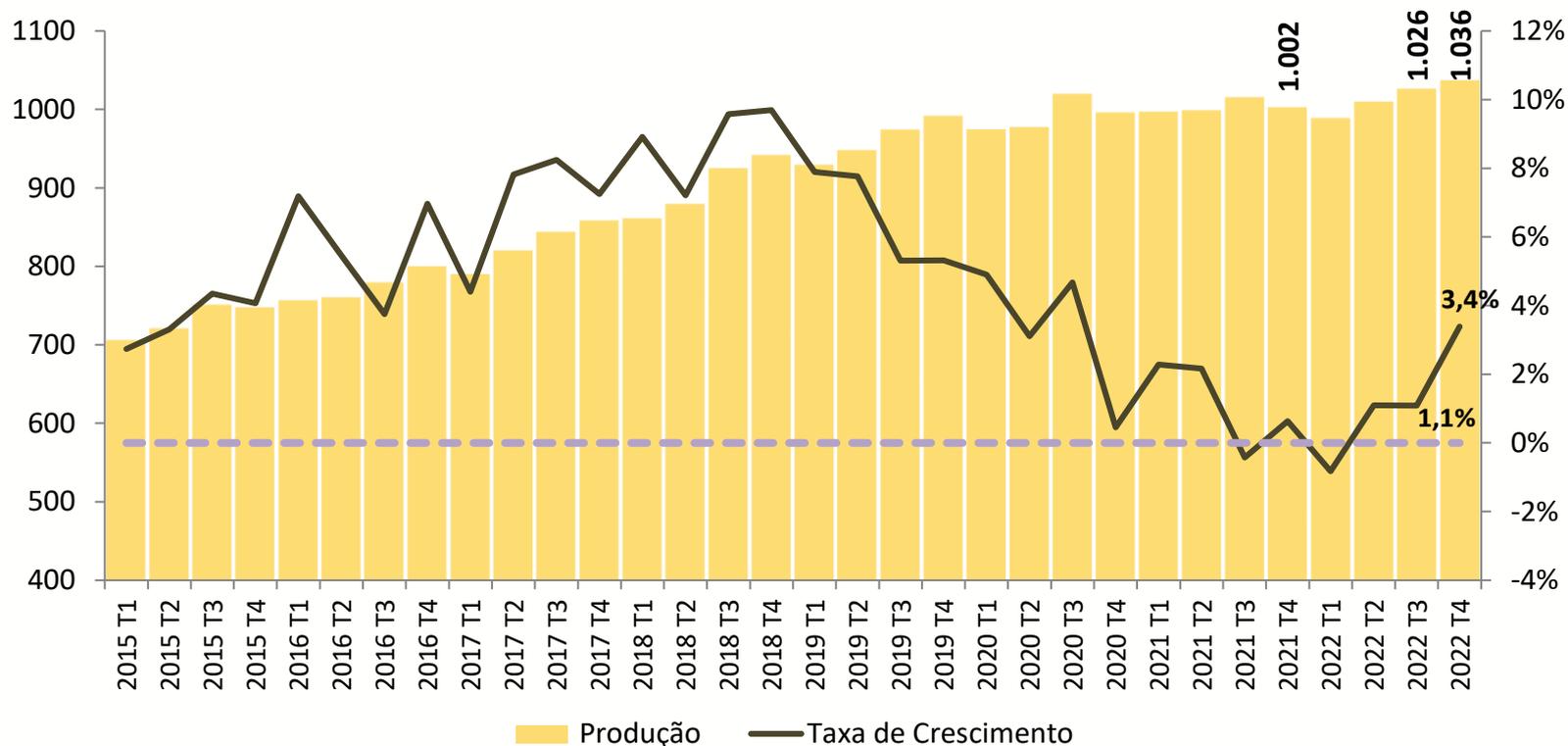
*Produção de leite “cru” no segundo trimestre de 2022, por UF, em percentual da produção nacional*



✓ O protagonismo na produção nacional de leite fica dividido entre as regiões Sul (39,8%), Sudeste (37,3%) e Centro-Oeste (11,4%);

Fonte: IBGE. Elaboração: SPE/MF

## Produção trimestral de ovos, em milhões de dúzias e taxa de crescimento T/T-4

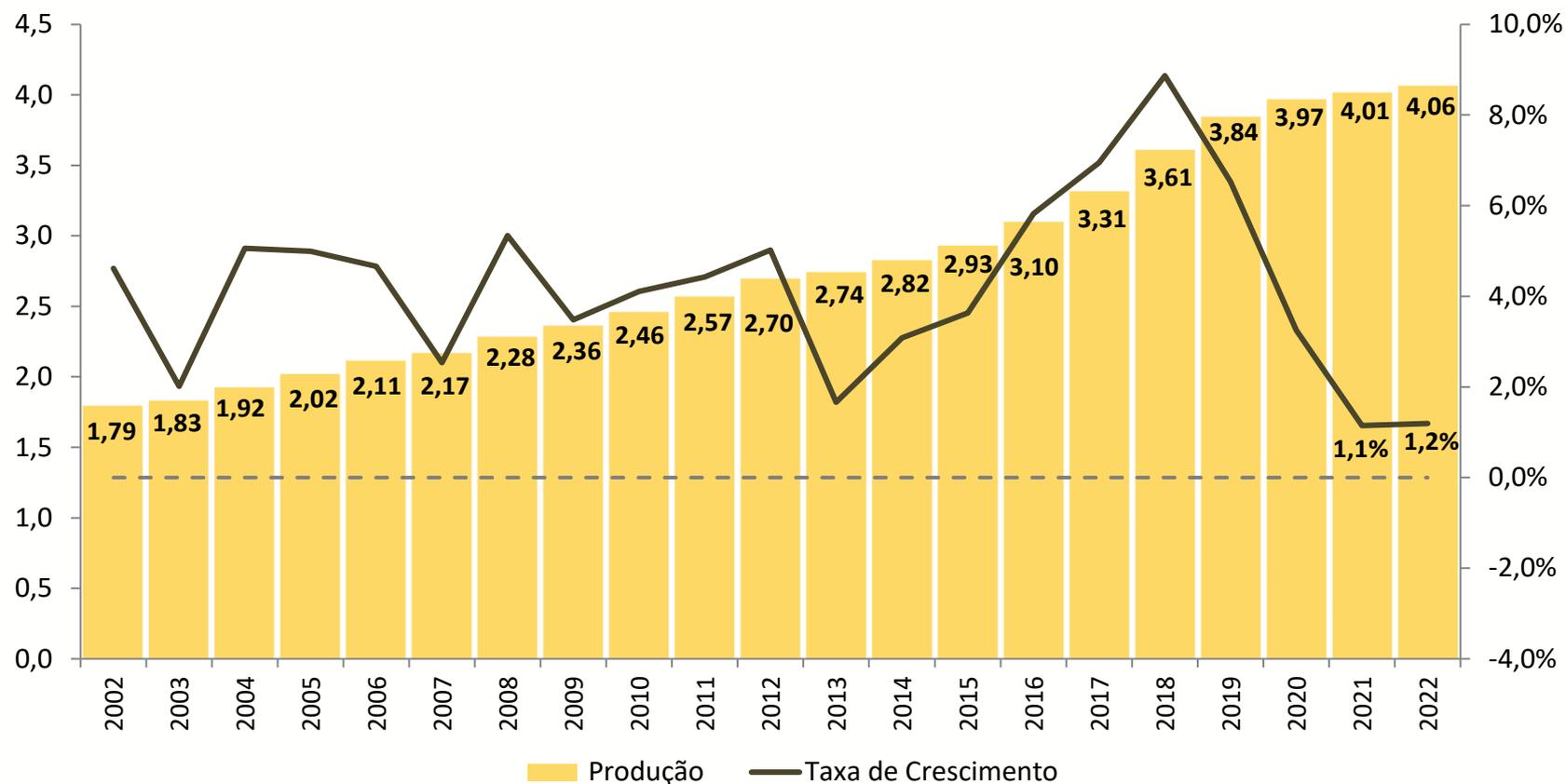


✓ A produção de ovos de galinha no 4º trim. de 2022 atingiu 1,04 bilhão de dúzias. Essa foi a primeira vez em dois anos que houve aumento no 3º e no 4º trimestres.

✓ O 4º trim. de 2022 registrou a maior produção já estimada pela pesquisa, com recorde para os três meses..

# OVOS

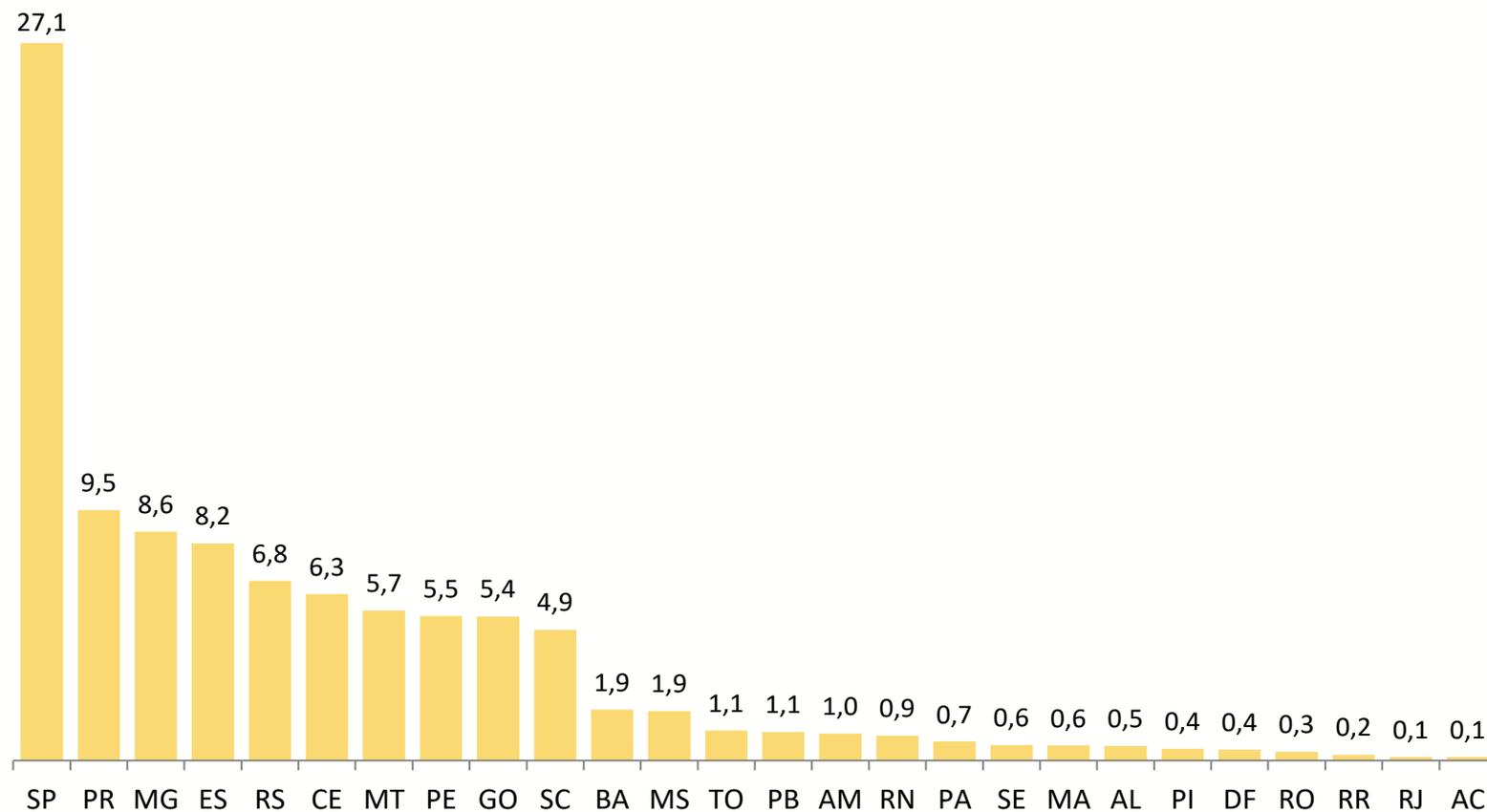
## Produção anual de ovos, em bilhões de dúzias e taxa de crescimento anual T/T-1



- ✓ Em 2022 a produção de ovos de galinha foi de 4,06 bilhão de dúzias, aumento de 1,2% em relação ao ano anterior. Foi o maior valor já registrado na série histórica da pesquisa, resultando em mais um ano de recorde de produção.
- ✓ Segundo o IBGE, o fator que mais contribuiu para a demanda foi a inflação de proteínas concorrentes. No entanto os altos custos de produção e as baixas margens persistiram em 2022.

# OVOS

*Produção de ovos, no segundo trimestre de 2022, por Unidade da Federação, em percentual da produção nacional*



✓ *Sudeste se destaca com 44% da produção nacional enquanto a região sul participa com 21,2% e nordeste 17,8%.*



## Ministério da Fazenda

Para maiores informações acesse o site da Secretaria de Política Econômica:  
[www.gov.br/fazenda/pt-br/orgaos/spe](http://www.gov.br/fazenda/pt-br/orgaos/spe)

