



MINISTÉRIO DA ECONOMIA

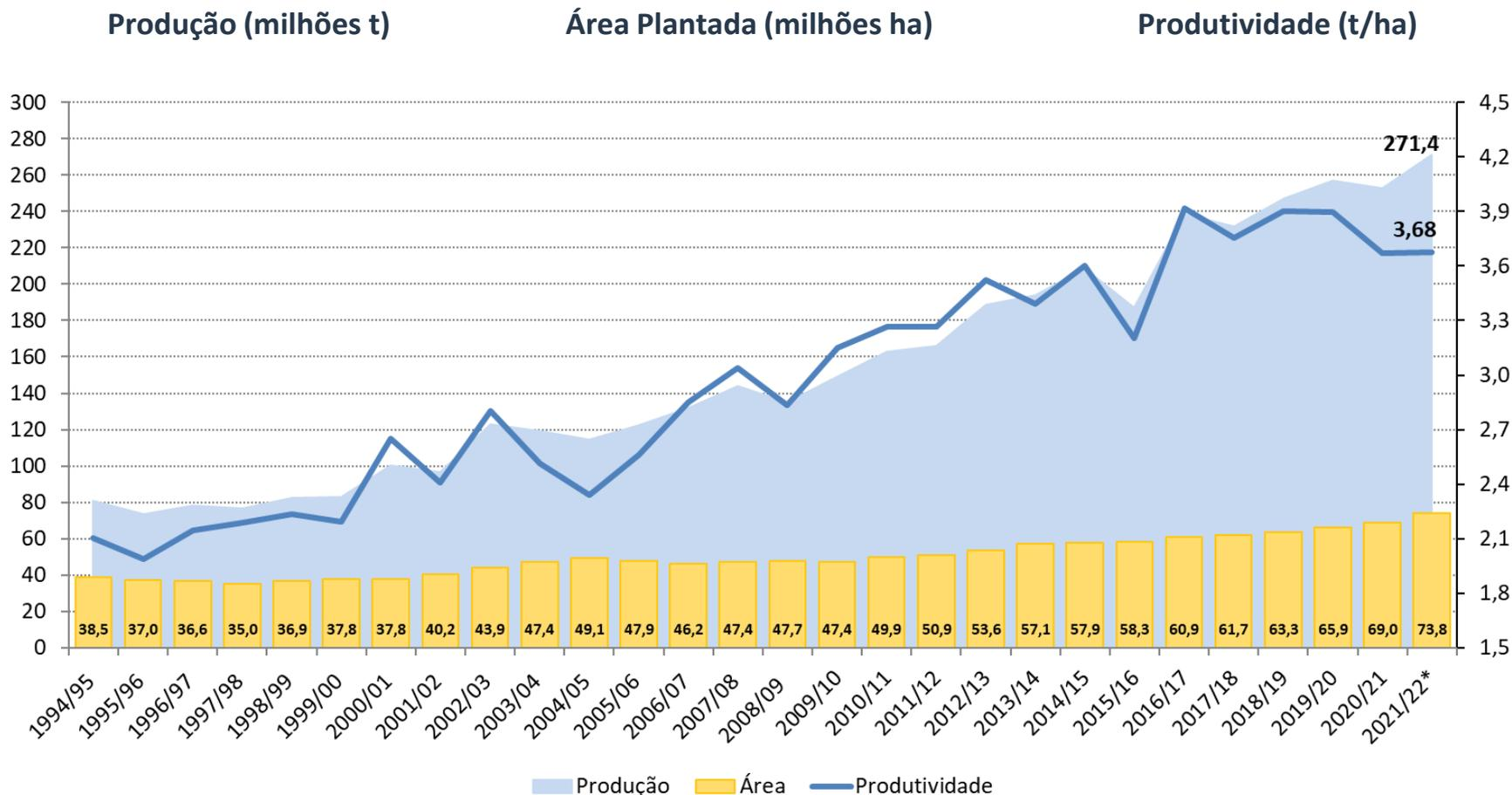
Levantamento de Safras - Conab

Julho/2022

Dados divulgados em agosto/2022

Os informativos econômicos da Secretaria de Política Econômica (SPE) são elaborados a partir de dados de conhecimento público, cujas fontes primárias são instituições autônomas, públicas ou privadas. O objetivo é organizar informações de conhecimento público para ampliar o entendimento sobre a economia brasileira. O conteúdo deste material é meramente informativo, não possuindo caráter prospectivo, nem delimitando as ações de política econômica adotadas pelo Ministério da Economia

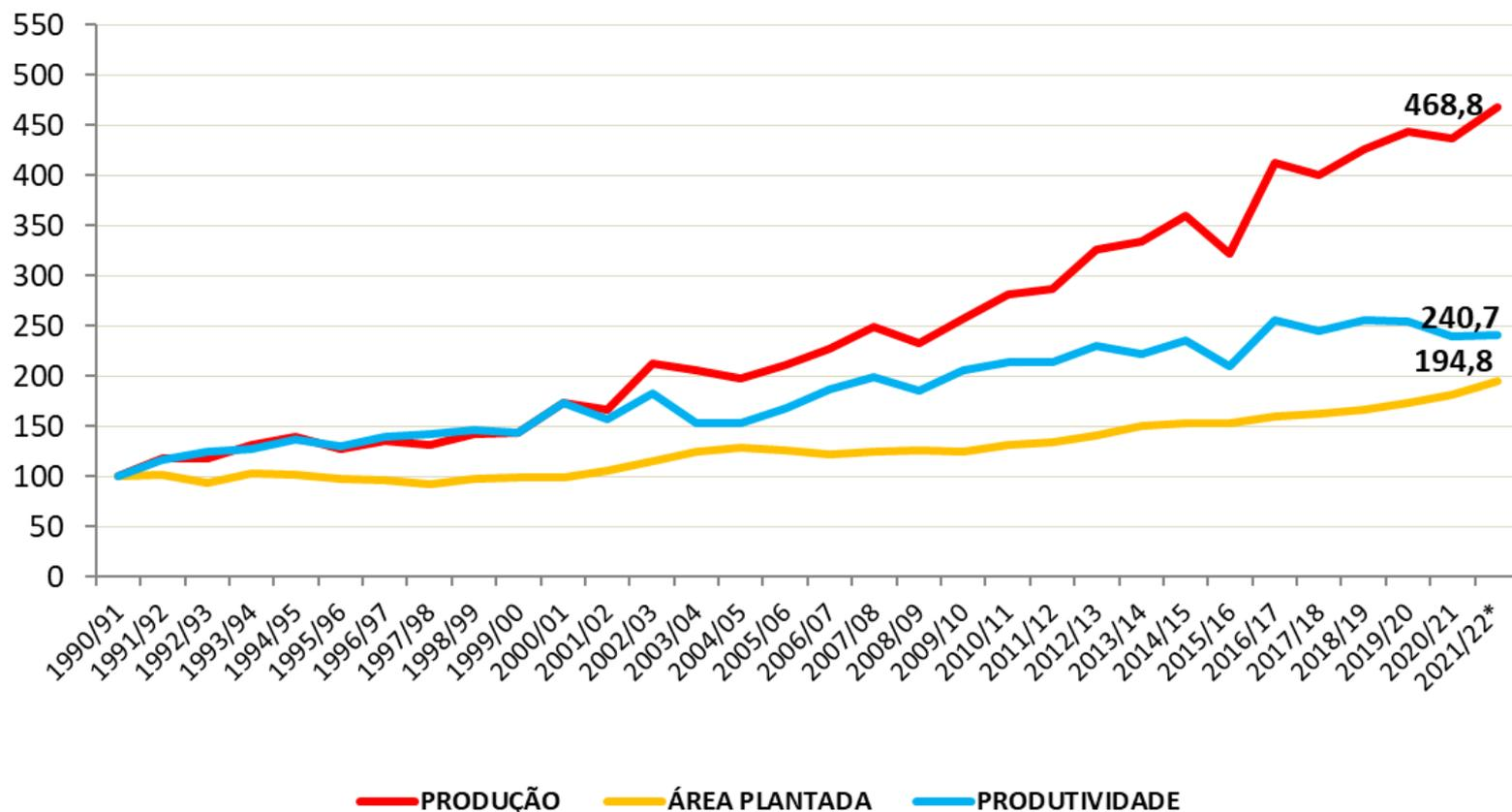
Safra de Grãos – 11º Levantamento Conab



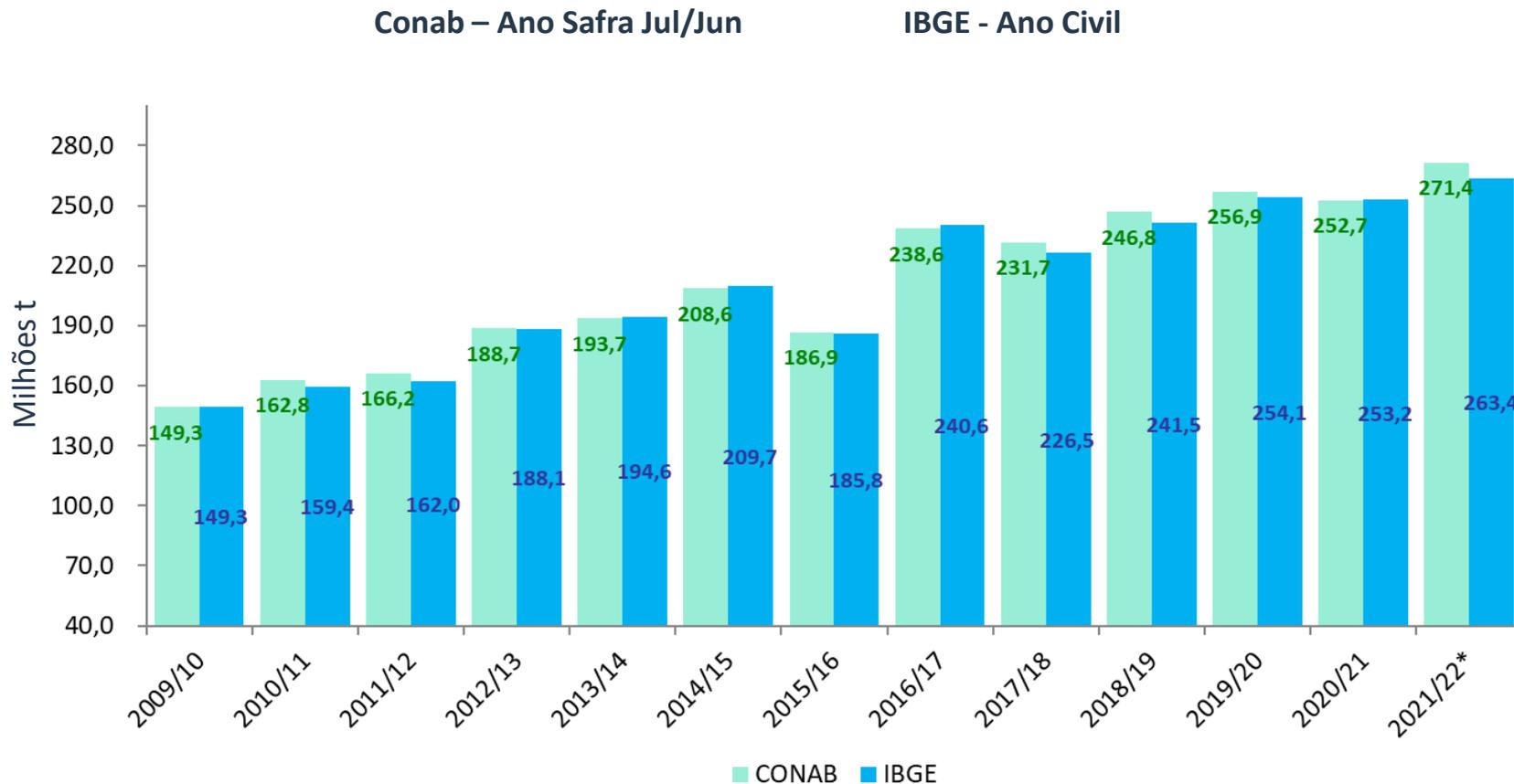
O 11º Levantamento de Grãos, divulgado pela Conab para a Safra 2021/2022, indica incremento da área plantada e da produção, que deverá alcançar 271,4 milhões de toneladas, o que representa um aumento de 7,4% em relação à safra anterior. A área plantada, de 73,8 milhões de hectares, apresenta um aumento de 6,9% em relação à safra anterior.

Safra de Grãos – 11º Levantamento Conab

Número Índice 1990/91 = 100



Safra de Grãos – 11º Levantamento Conab



Enquanto o Levantamento de Grãos da Conab indica uma safra de 271,4 milhões de toneladas no período de julho/2021 a junho/2022, de acordo com o Levantamento Sistemático da Produção Agrícola (LSPA) conduzido pelo IBGE, a previsão para o ano de 2022 é de 263,4 milhões de toneladas de grãos, uma variação de 4 % em relação ao ano anterior.

Safra de Grãos – 11º Levantamento Conab

Produto	Safra (milhões t)			Variação Anual	
	2020/21	2021/22*		%	milhões t
		Junho	Julho		
Soja	137,321	124,048	124,048	-9,7	-13,274
Milho (1ª safra)	24,744	24,805	24,979	0,9	0,235
Milho (2ª safra)	60,719	88,448	87,407	44,0	26,688
Milho (3ª safra)	1,536	2,410	2,306	50,1	0,770
Milho total	86,998	115,663	114,691	31,8	27,693
Arroz	11,754	10,803	10,784	-8,3	-0,970
Trigo	6,235	9,032	9,161	46,9	2,927
Algodão	3,434	4,058	3,985	16,0	0,550
Feijão (1ª safra)	0,977	0,934	0,939	-3,9	-0,038
Feijão (2ª safra)	1,128	1,435	1,359	20,5	0,231
Feijão (3ª safra)	0,780	0,741	0,748	-4,1	-0,032
Feijão total	2,885	3,110	3,046	5,6	0,161
Sorgo	2,088	3,018	2,925	40,1	0,837
Aveia	0,853	1,267	1,263	48,1	0,410
Amendoim (1ª safra)	0,588	0,735	0,735	24,8	0,146
Amendoim (2ª safra)	0,009	0,012	0,012	43,5	0,004
Amendoim total	0,597	0,747	0,747	25,1	0,150
Cevada	0,374	0,431	0,478	27,8	0,104
Outros	0,204	0,326	0,320	57,2	0,116
Total	252,744	272,502	271,447	7,4	18,704

Na safra 2021/22 é estimado um incremento de 31,8% na produção de milho e de 46,9% na produção de trigo. Porém, devido a problemas climáticos, a previsão para a soja apresentou um recuo de 9,7% e o arroz teve a previsão reduzida em 8,3% em relação à safra anterior. Para o feijão, o aumento de 20,5% na 2ª safra compensa as quedas de 3,9% na 1ª safra e de 4,1% na 3ª safra.



Ministério da Economia

Para maiores informações acesse o site da Secretaria de Política Econômica:

www.spe.fazenda.gov.br

MINISTÉRIO DA
ECONOMIA

